

ภาพแสดงความก้าวหน้างาน



- ภาพถ่ายแสดงงานติดตั้งท่อ CW Up Feed บริเวณห้องปั๊ม ชั้น Basement อาคารกรุงเทพวิงด์



- ภาพถ่ายแสดงงานติดตั้งท่อ CW Up Feed บริเวณห้องปั๊ม ชั้น Basement อาคารกรุงเทพวิงด์

ภาพแสดงความก้าวหน้างาน




- ภาพถ่ายแสดงงานติดตั้งท่อ CW Up Feed บริเวณห้องปั๊ม ชั้น Basement อาคารกรุงเทพวิงด์



- ภาพถ่ายแสดงงานติดตั้งท่อ CW Up Feed บริเวณห้องปั๊ม ชั้น Basement อาคารกรุงเทพวิงด์

ภาพแสดงความก้าวหน้างาน

	<ul style="list-style-type: none">➤ ภาพถ่ายแสดงงานติดตั้งปั๊มท่อ HWS ของระบบสุขาภิบาล บริเวณชั้น 6 อาคารกรุงเทพวิงค์
	<ul style="list-style-type: none">➤ ภาพถ่ายแสดงงานติดตั้งปั๊มท่อ HWS ของระบบสุขาภิบาล บริเวณชั้น 6 อาคารกรุงเทพวิงค์

ภาพแสดงความก้าวหน้างาน



- ภาพถ่ายแสดงงานติดตั้งตู้ Control Pump Return Hot Water ชั้น 6 อาคารกรุงเทพวิงด์



- ภาพถ่ายแสดงงานติดตั้งตู้ Control Pump Return Hot Water ชั้น ดาดฟ้า อาคารกรุงเทพวิงด์

ภาพแสดงความก้าวหน้างาน



- ภาพถ่ายแสดงงานติดตั้งท่อและอุปกรณ์ Heat Pump ชั้นดาดฟ้า อาคารกรุงเทพวิงค์



- ภาพถ่ายแสดงงานติดตั้งท่อและอุปกรณ์ Heat Pump ชั้นดาดฟ้า อาคารกรุงเทพวิงค์

ภาพแสดงความก้าวหน้างาน



- ภาพถ่ายแสดงงานติดตั้งท่อและอุปกรณ์ Heat Pump ชั้นดาดฟ้า อาคารกรุงเทพวิงค์



- ภาพถ่ายแสดงงานติดตั้งท่อและอุปกรณ์ Heat Pump ชั้นดาดฟ้า อาคารกรุงเทพวิงค์

ภาพแสดงความก้าวหน้างาน



- ภาพถ่ายแสดงงานติดตั้งท่อและอุปกรณ์ Heat Pump ชั้นดาดฟ้า อาคารกรุงเทพวิงค์



- ภาพถ่ายแสดงงานติดตั้งท่อและอุปกรณ์ Heat Pump ชั้นดาดฟ้า อาคารกรุงเทพวิงค์

ภาพแสดงความก้าวหน้างาน



- ภาพถ่ายแสดงงานติดตั้งท่อ CW,HW,HWR บริเวณทางเดิน ชั้น 6 อาคารสยามวิงด์




- ภาพถ่ายแสดงงานติดตั้งท่อ CW,HW,HWR บริเวณทางเดิน ชั้น 6 อาคารสยามวิงด์

ภาพแสดงความก้าวหน้างาน



- ภาพถ่ายแสดงงานติดตั้งท่อ CW,HW,HWR บริเวณทางเดิน ชั้น 6 อาคารสยามวิงด์




- ภาพถ่ายแสดงงานติดตั้งท่อ CW,HW,HWR บริเวณทางเดิน ชั้น 6 อาคารสยามวิงด์

ภาพแสดงความก้าวหน้างาน



- ภาพถ่ายแสดงงานติดตั้งท่อ CW,HW,HWR บริเวณทางเดิน ชั้น 6 อาคารสยามวิงค์



- ภาพถ่ายแสดงงานติดตั้งท่อ CW,HW,HWR บริเวณทางเดิน ชั้น 6 อาคารสยามวิงค์

ภาพแสดงความก้าวหน้างาน



- ภาพถ่ายแสดงงานติดตั้งท่อและอุปกรณ์ Heat Pump ชั้นดาดฟ้า อาคารสยามวิงด์



- ภาพถ่ายแสดงงานติดตั้งท่อและอุปกรณ์ Heat Pump ชั้นดาดฟ้า อาคารสยามวิงด์

ภาพแสดงความก้าวหน้างาน



- ภาพถ่ายแสดงงานติดตั้งท่อและอุปกรณ์ Heat Pump ชั้นดาดฟ้า อาคารสยามวิงด์



- ภาพถ่ายแสดงงานติดตั้งท่อและอุปกรณ์ Heat Pump ชั้นดาดฟ้า อาคารสยามวิงด์

ภาพแสดงความก้าวหน้างาน



- ภาพถ่ายแสดงงานติดตั้งท่อและอุปกรณ์ Heat Pump ชั้นดาดฟ้า อาคารสยามวิงด์



- ภาพถ่ายแสดงงานติดตั้งท่อและอุปกรณ์ Heat Pump ชั้นดาดฟ้า อาคารสยามวิงด์

ภาพแสดงความก้าวหน้างาน



- ภาพถ่ายแสดงงานติดตั้งท่อและอุปกรณ์ Heat Pump ชั้นดาดฟ้า อาคารสยามวิงด์



- ภาพถ่ายแสดงงานติดตั้งท่อและอุปกรณ์ Heat Pump ชั้นดาดฟ้า อาคารสยามวิงด์

ภาพแสดงความก้าวหน้างาน



- ภาพถ่ายแสดงงานติดตั้งท่อและอุปกรณ์ Cooling Tower บริเวณชั้นดาดฟ้า อาคารกรุงเทพวิงค์



- ภาพถ่ายแสดงงานติดตั้งท่อและอุปกรณ์ Cooling Tower บริเวณชั้นดาดฟ้า อาคารกรุงเทพวิงค์

ภาพแสดงความก้าวหน้างาน



- ภาพถ่ายแสดงงานติดตั้งท่อและอุปกรณ์ Cooling Tower บริเวณชั้นดาดฟ้า อาคารกรุงเทพวิงค์



- ภาพถ่ายแสดงงานติดตั้งท่อและอุปกรณ์ Cooling Tower บริเวณชั้นดาดฟ้า อาคารกรุงเทพวิงค์

ภาพแสดงความก้าวหน้างาน



- ภาพถ่ายแสดงงานติดตั้งท่อและอุปกรณ์ Cooling Tower บริเวณชั้นดาดฟ้า อาคารกรุงเทพวิงค์



- ภาพถ่ายแสดงงานติดตั้งท่อและอุปกรณ์ Cooling Tower บริเวณชั้นดาดฟ้า อาคารกรุงเทพวิงค์